

## Procedimento dos pontos de consumo

Ponto de consumo é qualquer equipamento que consuma água. Ele é feito pelos bolsistas em suas respectivas unidades para auxiliar a equipe de manutenção.

O procedimento considerado será para lançar no sistema, supondo que já se tenha um conhecimento prévio de como se faz o cadastramento dos pontos de consumo na unidade.

Para lançar no sistema vianet primeiro acessa-se o site do Teclim: <http://teclim.ufba.br/aquapura/> e clica em acessar sistema conforme figura abaixo.



Cada bolsista tem seu login e senha com o qual acessa o sistema entrando na interface administrativa do sistema.

Uma vez acessado, para fazer o cadastramento dos pontos de consumo é necessário seguir uma ordem hierárquica que é: setor, ambiente, ponto de consumo e equipamento. Desse modo, não é possível cadastrar equipamentos sem antes cadastrar o setor, ambiente e ponto de consumo respectivamente.



## INTERFACE ADMINISTRATIVA



Home



Coletar dados de água



Coletar dados de energia



Avaliações Qualitativas



Finanças



Ponto de Consumo



Equipamentos



Serviços e Intervenções



Observações



Contatos



Relatórios



Geral



Importar



Perfil



Voltar para a página



Sair

### Interface administrativa

Olá **Diego Pereira Andrade** esta é a interface para inserção dos dados do **Aguapura VIANET**, através dela você atualiza os dados, e fica sabendo das novidades do VIANET e dos programas de uso racional da água/energia.

### Novidades no sistema

22/02/2011 - [Avalie aqui a participação qualitativa das suas unidades.](#)

12/04/2011 - [Dê uma sugestão do que fazer para reduzirmos as perdas e desperdícios.](#)

.: Setores

.: Novo setor

.: Ambientes

.: Novo ambiente

.: Pontos de consumo

.: Novo ponto de consumo

Para cadastrar um setor, clica-se em ponto de consumo no qual aparecerá uma aba conforme figura acima. Selecione novo setor, logo após aparecerá o gráfico abaixo onde se pode preencher com os dados coletados no cadastramento. A parte em amarelo é obrigatória.



## INTERFACE ADMINISTRATIVA

Olá **Diego Pereira Andrade** (Sair)

Home



Coletar dados de água



Coletar dados de energia



Avaliações Qualitativas



Finanças



Ponto de Consumo



Equipamentos



Serviços e Intervenções



Observações



Contatos



Relatórios



Geral



Importar



Perfil



Voltar para a página

Listagem (F8)

Cadastro Novo (F2)

### CADASTRO DE SETOR DA UNIDADE

Programa :Universidade Federal da Bahia

Unidade : -Nenhum-

Nome do setor :

Responsável :

E-mail :

Telefone :

Observação :

Salvar alterações

Caso se queira confirmar ou verificar quais setores estão cadastrados no sistema, clica-se em Listagem na parte superior direita do “cadastro de setor da unidade” ou pressiona F8. Quando quiser corrigir ou excluir um dado errado vá à listagem e na parte direita onde aparece a opção menu clique em alterar registro (parte esquerda do menu) ou excluir registro (parte direita do menu).

- Home
- Coletar dados de água
- Coletar dados de energia
- Avaliações Qualitativas
- Finanças
- Ponto de Consumo
- Equipamentos
- Serviços e Intervenções
- Observações
- Contatos
- Relatórios
- Geral
- Importar
- Perfil
- Voltar para a página
- Sair

### Setores cadastrados

[Cadastrar novo \(F2\)](#)

Buscar ou filtrar resultados

Filtrar por : Setor Por :

[ver todos os resultados](#)

Unidade	Setor	Responsável	menu
Administração	Área Externa		
Administração	Circulação	Diego Pereira de Andrade	
Administração	Refeitório		
Ambulatório Magalhães Neto	circulação	Diego Pereira de Andrade	
Ambulatório Magalhães Neto	circulação - Consultório neuro-ciencia		
APUB	apartamento	Diego Pereira de Andrade	
APUB	Apub saúde	Diego Pereira de Andrade	
APUB	Apub sindicato	Diego Pereira de Andrade	
APUB	área aberta	Diego Pereira de Andrade	
APUB	recepção saúde	Diego Pereira de Andrade	
APUB	sala 3	Diego Pereira de Andrade	
APUB	sala médica	Diego Pereira de Andrade	
CEAO (Afro Oriental)	circulação	Diego Pereira de Andrade	
Creche	berçário	Diego Pereira de Andrade	
Creche	creche	Diego Pereira de Andrade	
Creche	guarita	Diego Pereira de Andrade	
Creche	sala 1	Diego Pereira de Andrade	
Creche	sala 2	Diego Pereira de Andrade	
Creche	sala 3	Diego Pereira de Andrade	
HUPES 1	ALA C	Diego Pereira Andrade	
HUPES 1	ALA CENTRAL	Vagner Rodrigues Pereira	
HUPES 1	ALA Central	Diego Pereira Andrade	
HUPES 1	Ala D	Diego Pereira Andrade	
HUPES 1	Ala D - Hemodinâmica	Diego Pereira Andrade	
HUPES 1	Ala D - Núcleo Administrativo	Diego Pereira Andrade	
HUPES 1	Almoxarifado - Ala D	Diego Pereira de Andrade	
HUPES 1	Anatomia - Ala A	Diego Pereira de Andrade	
HUPES 1	BIBLIOTECA	Vagner Rodrigues Pereira	

Após cadastrar o setor, passe novamente o mouse em ponto de consumo e após aparecer as opções, clique em Novo ambiente.

http://teclim.ufba.br/aguapura/sistema/ru/
Google

## INTERFACE ADMINISTRATIVA

- Home
- Coletar dados de água
- Coletar dados de energia
- Avaliações Qualitativas
- Finanças
- Ponto de Consumo
- Equipamentos
- Serviços e Intervenções
- Observações
- Contatos
- Relatórios
- Geral
- Importar
- Perfil
- Voltar para a página
- Sair

### Interface administrativa

Olá **Diego Pereira Andrade** esta é a interface para inserção dos dados do **Aguapura VIANET**, através dela você atualiza os dados, e fica sabendo das novidades do VIANET e dos programas de uso racional da água/energia.

#### Novidades no sistema

**22/02/2011** - [Avalie aqui a participação qualitativa das suas unidades.](#)

**12/04/2011** - [Dê uma sugestão do que fazer para reduzirmos as perdas e desperdícios.](#)

.: Setores

.: Novo setor

.: Ambientes

.: Novo ambiente

.: Pontos de consumo

.: Novo ponto de consumo

Aparecerá a página para cadastrar o ambiente. Perceba que nessa interface é solicitado o setor, mostrando que é necessário que o cadastre primeiro.

Home

Coletar dados de água

Coletar dados de energia

Avaliações Qualitativas

Finanças

Ponto de Consumo

Equipamentos

Serviços e Intervenções

Observações

Contatos

Relatórios

Geral

Importar

Perfil

Voltar para a página

Sair

Listagem (F8)

Cadastro Novo (F2)

CADASTRO DE AMBIENTE PARA LOCALIZAÇÃO DE PONTO DE CONSUMO

Programa : Universidade Federal da Bahia

Unidade : -Nenhum-

Sector :

Ambiente :

Andar :

Situação : Ativado

Observação :

Mapear Ambiente

Salvar alterações

Para se ver a listagem do cadastro do ambiente, como em setor, vá em listagem na parte superior onde se cadastrou ou pressione F8. Pela figura abaixo percebe-se que o Ambiente é dado pelo setor-ambiente nessa ordem.

Home

Coletar dados de água

Coletar dados de energia

Avaliações Qualitativas

Finanças

Ponto de Consumo

Equipamentos

Serviços e Intervenções

Observações

Contatos

Relatórios

Geral

Importar

Perfil

Voltar para a página

Sair

Ambientes cadastrados

Cadastrar novo (F2)

Buscar ou filtrar resultados

Filtrar por : Nome do ambiente

Por :

Buscar

ver todos os resultados

1 2 3 4 5 6 7 8 9 10 mais >>

Unidade	Ambiente	Possui imagem	Ambiente Mapeado	Andar	menu
Administração	Circulação-Corredor	NÃO	NÃO	1º	
Administração	Circulação-Sanitário Feminino	NÃO	NÃO	1º	
Administração	Circulação-Sanitário Masculino	NÃO	NÃO	1º	
Administração	Circulação-Corredor	NÃO	NÃO	2º	
Administração	Circulação-Sanitário Feminino	NÃO	NÃO	2º	
Administração	Circulação-Sanitário Masculino	NÃO	NÃO	2º	
Administração	Refeitório-Copa	NÃO	NÃO	2º	
Administração	Refeitório-Sanitário Feminino	NÃO	NÃO	2º	
Administração	Refeitório-Sanitário Masculino	NÃO	NÃO	2º	
Administração	Circulação-Corredor	NÃO	NÃO	3º	
Administração	Circulação-Sanitário Feminino	NÃO	NÃO	3º	
Administração	Circulação-Sanitário Masculino	NÃO	NÃO	3º	
Administração	Área Externa-Fundo do prédio	NÃO	NÃO	Térreo	
Administração	Circulação-Área Externa	NÃO	NÃO	Térreo	
Administração	Circulação-Cantina	NÃO	NÃO	Térreo	
Administração	Circulação-Sanitário Feminino	NÃO	NÃO	Térreo	
Administração	Circulação-Sanitário Masculino	NÃO	NÃO	Térreo	
Administração	Circulação-Sanitário W.C.	NÃO	NÃO	Térreo	
Ambulatório Magalhães Neto	circulação-sanitário feminino-pacientes-ala1	NÃO	NÃO	1º	
Ambulatório Magalhães Neto	circulação-sanitário masculino-funcionarios-ala2	NÃO	NÃO	1º	

O próximo passo é numerar os pontos de consumo. Para isso é necessário ir em ponto de consumo e nas opções clique em “novo ponto de consumo”, conforme figura.



## INTERFACE ADMINISTRATIVA

Home	<b>Interface administrativa</b>
Coletar dados de água	Olá <b>Diego Pereira Andrade</b> esta é a interface para inserção dos dados do <b>Aguapura VIANET</b> , através dela você atualiza os dados, e fica sabendo das novidades do VIANET e dos programas de uso racional da água/energia.
Coletar dados de energia	<b>Novidades no sistema</b>
Avaliações Qualitativas	<b>22/02/2011</b> - <a href="#">Avalie aqui a participação qualitativa das suas unidades.</a>
Finanças	<b>12/04/2011</b> - <a href="#">Dê uma sugestão do que fazer para reduzirmos as perdas e desperdícios.</a>
Ponto de Consumo	.: Setores
Equipamentos	.: Novo setor
Serviços e Intervenções	.: Ambientes
Observações	.: Novo ambiente
Contatos	.: Pontos de consumo
Relatórios	.: Novo ponto de consumo
Geral	
Importar	
Perfil	
Voltar para a página	
Sair	

Na interface percebe-se que é solicitado o setor e o ambiente após escolher a unidade. Os números são ligados aos equipamentos, então para cada equipamento tem-se um número correspondente que é contado padronizadamente no sentido horário do ambiente considerado.



## INTERFACE ADMINISTRATIVA

Olá **Diego Pereira Andrade** ([Sair](#))

Home	<a href="#">Listagem (F8)</a> <a href="#">Cadastro Novo (F2)</a>
Coletar dados de água	<b>CADASTRO DE PONTO DE CONSUMO</b>
Coletar dados de energia	Programa : Universidade Federal da Bahia
Avaliações Qualitativas	Unidade : <input type="text" value="-Nenhum-"/>
Finanças	Setor :
Ponto de Consumo	Ambiente :
Equipamentos	Número : <input type="text" value=""/>
Serviços e Intervenções	Situação : <input type="text" value="Ativo"/>
Observações	<input type="button" value="Salvar alterações"/>
Contatos	
Relatórios	
Geral	
Importar	
Perfil	
Voltar para a página	
Sair	

Após a numeração, no lado esquerdo da interface passe o mouse em equipamentos, logo em baixo de ponto de consumo, aparecerão as opções equipamentos e novo equipamento. Equipamentos são para ver a listagem dos equipamentos já registrados. Então clique em Novo equipamento para cadastrar os que foram coletados na unidade.

Home	<b>Interface administrativa</b>
Coletar dados de água	Olá <b>Diego Pereira Andrade</b> esta é a interface para inserção dos dados do <b>Aguapura VIANET</b> , através dela você atualiza os dados, e fica sabendo das novidades do VIANET e dos programas de uso racional da água/energia.
Coletar dados de energia	<b>Novidades no sistema</b>
Avaliações Qualitativas	<b>22/02/2011</b> - <a href="#">Avalie aqui a participação qualitativa das suas unidades.</a>
Finanças	<b>12/04/2011</b> - <a href="#">Dê uma sugestão do que fazer para reduzirmos as perdas e desperdícios.</a>
Ponto de Consumo	
Equipamentos	.: Equipamentos
Serviços e Intervenções	.: Novo equipamento
Observações	
Contatos	
Relatórios	
Geral	
Importar	
Perfil	
Voltar para a página	
Sair	

Após o clique aparecerá a página conforme figura abaixo. Família refere-se ao tipo de equipamento, por exemplo, torneira, chuveiro, descarga etc. A data da instalação e a vazão média não são necessárias colocar, a não ser que se tenha calculado. Se tiver a marca selecione a opção correta na respectiva caixa. Tipo e modelo também não são necessários.

Caso tenha alguma observação escreva na parte inferior, onde é solicitado. Após preencher os dados vá em salvar alterações. Isso será feito para todos os equipamentos de um ambiente, nesse caso o sistema irá perguntar se você gostaria de cadastrar outro equipamento no mesmo ambiente, ao clicar ok só será necessário preencher de ponto de consumo para baixo.

http://teclim.ufba.br/aguapura/sistema/ru/edit Equipamento.php

programa  
**AGUAPURA**  
beta

## INTERFACE ADMINISTRATIVA

Olá **Diego Pereira Andrade** (Sair)

[Listagem \(F8\)](#) [Cadastro Novo \(F2\)](#)

### CADASTRO DE EQUIPAMENTO

Programa : Universidade Federal da Bahia

Unidade :

Sector :

Ambiente :

Ponto de Consumo :

Família :

Fabricante / Marca :

Data da Instalação :

Vazão média :  l/min

Acionamento :

Tipo :













































Modelo :

Equipamento ativo : ☒

Observação :

Salvar alterações

Para ver os equipamentos cadastrados vá à listagem ou pressione F8 no teclado. Note que a localização é dada por Unidade-andar-setor-ambiente-ponto\_de\_consumo e ao lado o respectivo equipamento.

1 2 3 4 5 6 7 8 9 10 mais »			
Localização	Equipamento	Vazão média(l/min)	menu
Administração-1º-Circulação-Sanitário Feminino-2	Descarga Deca		 
Administração-1º-Circulação-Sanitário Feminino-3	Descarga Deca		 
Administração-1º-Circulação-Sanitário Feminino-4	Descarga Deca		 
Administração-1º-Circulação-Sanitário Feminino-6	Registro de Gaveta Deca		 
Administração-1º-Circulação-Sanitário Feminino-7	Registro de Gaveta Deca		 
Administração-1º-Circulação-Sanitário Feminino-9	Descarga Deca		 
Administração-1º-Circulação-Sanitário Feminino-10	Torneira Deca		 
Administração-1º-Circulação-Sanitário Feminino-11	Torneira Deca		 
Administração-1º-Circulação-Sanitário Feminino-12	Torneira Deca		 
Administração-1º-Circulação-Sanitário Feminino-13	Torneira Deca		 
Administração-1º-Circulação-Sanitário Feminino-14	Torneira Deca		 
Administração-1º-Circulação-Sanitário Masculino-1	Torneira Deca		 
Administração-1º-Circulação-Sanitário Masculino-2	Torneira Deca		 
Administração-1º-Circulação-Sanitário Masculino-3	Torneira Deca		 
Administração-1º-Circulação-Sanitário Masculino-4	Torneira Deca		 
Administração-1º-Circulação-Sanitário Masculino-5	Mictório		 
Administração-1º-Circulação-Sanitário Masculino-6	Mictório		 
Administração-1º-Circulação-Sanitário Masculino-7	Mictório		 
Administração-1º-Circulação-Sanitário Masculino-8	Descarga		 
Administração-1º-Circulação-Sanitário Masculino-10	Descarga Deca		 
Administração-1º-Circulação-Sanitário Masculino-11	Registro de Gaveta Deca		 
Administração-1º-Circulação-Sanitário Masculino-12	Registro de Gaveta Deca		 
Administração-1º-Circulação-Sanitário Masculino-13	Descarga Deca		